



PDIS SYSTEM

全國公職人員財產申報系統

公職人員財產申報 網路系統(申報人端)



課程大綱

- 前置作業-使用環境設定
- 申報資料登打作業
- 上傳、列印申報資料及申報結果查詢

前置作業-環境檢查

作業系統



瀏覽器

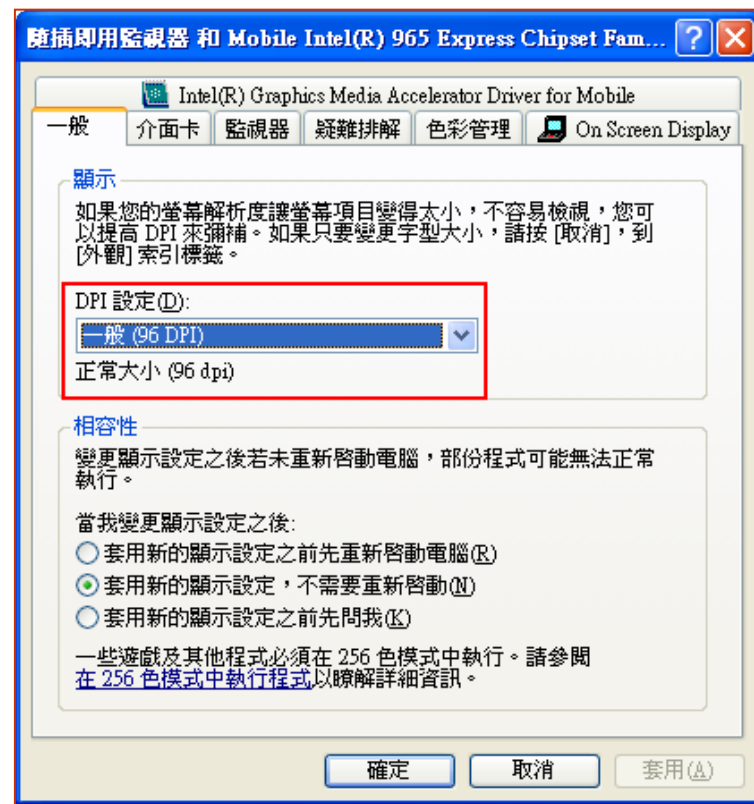


前置作業-環境檢查

螢幕解析度



字型





軟體下載安裝_2000/XP/Vista

➤ 連結<https://pdis.moj.gov.tw> 下載軟體

法務部公職人員財產申報系統

軟體下載
申報結果查詢
常見問題說明
相關連結
密碼修改
密碼申請
忘記密碼
申報人使用手冊下載

客服務專線：
(02)2793-3528

客服務電子郵件信箱：
moj@chainsea.com.tw

PDIS 申報程式 v1580

使用win7,Vista之使用者應先下載程式,在執行檔案上,點選滑鼠右鍵,以系統管理

100/01/05
098/12/18
098/11/12
101/01/09
100/09/07
100/06/16
101/02/09
101/01/20
100/12/06
100/11/22

PDIS 申報程式 v1580版
PDIS 申報程式 v1579版
PDIS 申報程式 v1578版
PDIS 申報程式 v1576版

100年6月18日8時起17時止,系統暫停服務,如有不便,敬請見諒。

申報程式更新至「PDIS 申報程式 v1580版」
申報程式更新至「PDIS 申報程式 v1579版」
申報程式更新至「PDIS 申報程式 v1578版」
申報程式更新至「PDIS 申報程式 v1576版」

下載

軟體下載安裝_Win7

● 需以系統管理員的身分執行程式

軟體下載

公告

1

Win7使用者安裝申報軟體注意事項..... 100/01/05

申報程式所發出之收據問題..... 098/12/18

修正申報程式全形半形會計之錯誤..... 098/11/12

100年6月18日8時起17時止，系統暫停服務，如有不便，敬請見諒。..... 100/06/16

申報程式更新至「PDIS 申報程式 v1565版」..... 100/08/17

申報程式更新至「PDIS 申報程式 v1564版」..... 100/08/08

公告日期：永久上線

標題：Win7使用者安裝申報軟體注意事項

內容：Win7使用者安裝申報軟體安裝及執行步驟，請參考附件說明。

附件檔案

2

Win7 系統安裝及執行PDIS申報軟體步驟.doc

回上一頁



系統登入方式

1. 自然人憑證登入

- (1) 憑證需在有效期限內
- (2) 請準備IC卡讀卡機。第一次使用時請確認已安裝讀卡機驅動程式。
- (3) 受理申報單位須在後台A101功能建立申報人基本資料。

2. 帳號密碼登入

- (1) 連結<https://pdis.moj.gov.tw> 申請密碼
- (2) 受理申報單位須在後台A101功能建立申報人基本資料。

密碼申請

- 點選「密碼申請」，輸入身分證統一編號、出生年月日及驗證碼後，按「送出」。
- 系統將自動發送密碼函至電子郵件信箱。

法務部公職人員財產申報系統

1 密碼申請

2 驗證碼(不區分大小寫)

3 若已申請過申報人帳號，但系統顯示找不到資料或無法將密碼寄到您申報的信箱時，請連絡申報的相關承辦業務

軟體下載
申報結果查詢
常見問題說明
相關連結
密碼修改
密碼申請
忘記密碼
申報人使用手冊下載

密碼申請

身分證統一編號：
出生年月日：
驗證碼：
送出 重填

HLG1

客服服務專線：
(02)2793-3528
客服服務電子郵件信箱：
moj@chainsea.com.tw



密碼申請

Q1網頁訊息出現「已申請過密碼」，至「密碼修改」功能但已忘記舊密碼應如何處理？

法務部公職人員財產申報系統

密碼申請

身分證統一編號：
出生年月日：
驗證碼：

已申請過密碼，密碼變更等相關功能，請至選單中之【密碼修改】功能

送出 重填

若已申請過申報人帳號，但系統顯示找不到資料或無法將密碼寄到您申報的信箱時，請連絡申報的相關承辦業務

軟體下載
申報結果查詢
常見問題說明
相關連結
密碼修改
密碼申請
忘記密碼
申報人使用手冊下載

客服服務專線：
(02)2793-3528

客服服務電子郵件信箱：
moj@chainsea.com.tw



忘記密碼

Q2忘記密碼該如何處理？

- ☀ 點選「忘記密碼」，輸入身分證統一編號、出生年月日及驗證碼後，按「送出」。(系統自動將密碼寄到申請時的電子郵件信箱)
- ☀ 送出後，會再次確認E-mail！若有誤可自行「修改email」，毋須再洽後台管理者修改。

法務部公職人員財產申報系統

☉ 軟體下載
☉ 申報結果查詢
☉ 常見問題說明
☉ 相關連結
☉ 密碼修改
☉ 密碼申請
☉ **忘記密碼**
☉ 申報人使用手冊下載

忘記密碼

身分證統一編號：

出生年月日：

驗證碼： FKPF

系統自動將密碼寄到申請時的電子郵件

若已申請過申報人帳號，但系統顯示找不到資料或無法將密碼寄到您申報的信箱時，請連絡申報的相關承辦業務

確認E-MAIL
密碼將會寄送至以下的email信箱：aac2081@mail.moj.gov.tw
請問是否正確？

客服服務專線：
(02)2703-3528



密碼申請

Q1.申請密碼時系統出現「查無此人」？

☀該帳號不存在，請洽受理申報單位確認是否已於「後台管理系統」新增申報人基本資料。

Q2.遲未收到密碼通知信？

☀檢查郵件信箱是否有阻擋外部信箱或檢查廣告信件匣。

密碼修改

- 收到系統發送之密碼函後，可至「密碼修改」，更改密碼。
- 點選「密碼修改」，輸入身分證統一編號、舊密碼、新密碼(自訂)及驗證碼後，按「送出」。

法務部公職人員財產申報系統

1

- 軟體下載
- 申報結果查詢
- 常見問題說明
- 相關連結
- 密碼修改**
- 密碼申請
- 忘記密碼
- 申報人使用手冊下載

2

密碼修改

身分證統一編號：

舊密碼：

新密碼： 請輸入8位數以上之數字

新密碼確認：

驗證碼： MSUX

3

送出 重填 忘記密碼

若已申請過申報人帳號，但系統顯示找不到資料或無法將密碼寄到您申報的信箱時，請連絡申報的相關承辦業務

客服服務專線：
(02)2793-3528

客服服務電子郵件信箱：
moj@chainsea.com.tw



系統登入作業



系統登入作業

自然人憑證登入

1

Login

登入方式

自然人憑證 帳號密碼登入

↓

自然人憑證登入

請插入自然人憑證，再按下「確定」按鈕

確定

2

↓

請輸入PIN

請輸入PIN

確定

3

帳號密碼登入

1

Login

登入方式

自然人憑證 帳號密碼登入

↓

帳號登入

請輸入身分證: C123456789

請輸入密碼: *****

請使用動態密碼: 7 5 4 8 2 6 1 0 9 3

確認 取消

2

版本:v1581



自然人憑證登入問題

Q1.出現連線失敗

☀ 請檢查讀卡機是否連線正常。

Q2.PIN碼輸入後出現簽章失敗

☀ 憑證需在有效期限內才可使用。請至內政部憑證管理中心
<http://moica.nat.gov.tw>查詢或辦理展期。

Q3.登入時出現憑證無法認證

☀ 請將財產申報系統移除後。重新下載財產申報系統安裝。



登入畫面

請確認左上方及右下方所顯示版本是否為最新版本(v1588)。

法務部公職人員財產申報系統 v1581

法務部公職人員財產申報系統

基本資料	配偶及未成年子女	土地	建物	船舶	汽車	航空器	現金	存款
有價證券	其他財產	保險	債權	債務	事業投資	備註	上傳	列印

「*欄位為必填欄位，其餘非必填欄位；資料如有誤，請洽政風人員修正。」 出生年月日 民國 045 年 06 月 07 日

*申報日 民國 年 月 日 「申報日」是指申報財產基準日，並非文件上傳日。

*申報人姓名 測試(100年) 中華民國居留證號 國籍

*國民身分證統一編號 C123456789

*服務機關 1. 311950000F法務部廉政署

*單位及職稱 1. 主任 3. 主任

職級 「國防部專用」

*機構地址 1. 10468臺北市中山區松江路318號2,5-8樓

*聯絡電話(公) () # 聯絡電話(宅) ()

行動電話

*戶籍地址

*通訊地址

☐ 同戶籍地址

說明(F1) 上頁(P) 下頁(N) 讀檔(R) 存檔(S) 離開(E)

版本:v1581

注意是否為最
新版本



登入畫面 操作頁面區分3大部分

➤ 若有部分未完整顯示，請調整「螢幕解析度」及「字形」。

法務部公職人員財產申報系統v1581

法務部公職人員財產申報系統

基本資料	配偶及未成年子女	土地	建物	船舶	汽車	航空器	現金	存款
有價證券	其他財產	保險	債權	債務	事業投資	備註	上傳	列印

*欄位為必填欄位，其餘非必填欄位；資料如有誤，請洽政風人員修正。

出生年月日 民國 045 年 06 月 07 日

*申報日 民國 年 月 日 *申報日是指申報財產基準日，並非文件上傳日。

*申報人姓名 測試(100年) 中華民國居留證號 國籍

*國民身分證統一編號 C123456789 領有國民身分證者，應填寫國民身分證統一編號於申報表基本資料欄；未領國民身分證者，應填寫國籍及中華民國居留證號。

*服務機關 1. 311950000F法務部廉政署 2. 3.

*單位及職稱 1. 主任 3. 2.

職級 「國防部專用」

*機構地址 1. 10468臺北市中山區松江路318號2,5-8樓 2. 3.

*聯絡電話(公) () # *聯絡電話(宅) () #

行動電話

*戶籍地址

*通訊地址

同戶籍地址

說明F1 上頁(P) 下頁(N) 讀檔(R) 存檔(S) 離開(E)

版本:v1581

財產項目
頁籤區

資料
輸入區

作業功能區



作業功能區-讀檔

- 曾使用網路申報系統之申報人可點選「讀檔」，**自然人憑證**登入之申報人可選擇「下載已上傳資料」、「下載近5年上傳資料」或「讀本機資料」；帳號密碼登入者，僅可「讀本機資料」。

法務部公職人員財產申報系統v1581

法務部公職人員財產申報系統

基本資料	配偶及未成年子女	土地	建物	船舶	汽車	航空器	現金	存款
有價證券	其他財產	保險	債權	債務	事業投資	備註	上傳	列印

「*欄位為必填欄位，其餘非必填欄位；資料如有誤，請治政風人員修正。」 出生年月日 民國 045 年 06 月 07 日

*申報日 民國 年 月 日 「申報日」是指申報財產基準日，並非文件上傳日。

*申報人姓名 測試(100年) 中華民國居留證號 國籍

*國民身分證統一編號 C123456789

*服務機關 1. 311950000F法務部廉政署 2. 3.

*單位及職稱 1. 主任 3. 2.

職級 「國防部專用」

*機構地址 1. 10468臺北市中山區松江路318號2,5-8樓 2. 3.

*聯絡電話(公) () # *聯絡電話(宅) () #

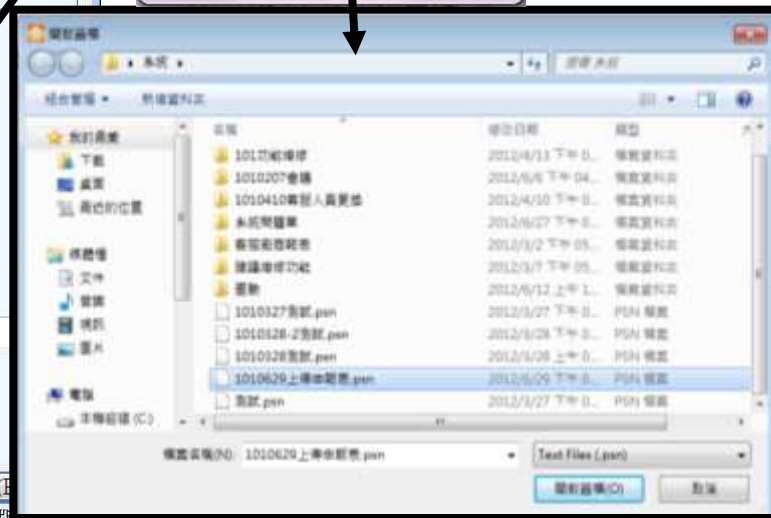
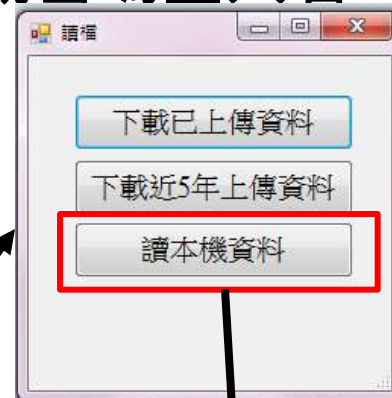
行動電話

*戶籍地址

*通訊地址

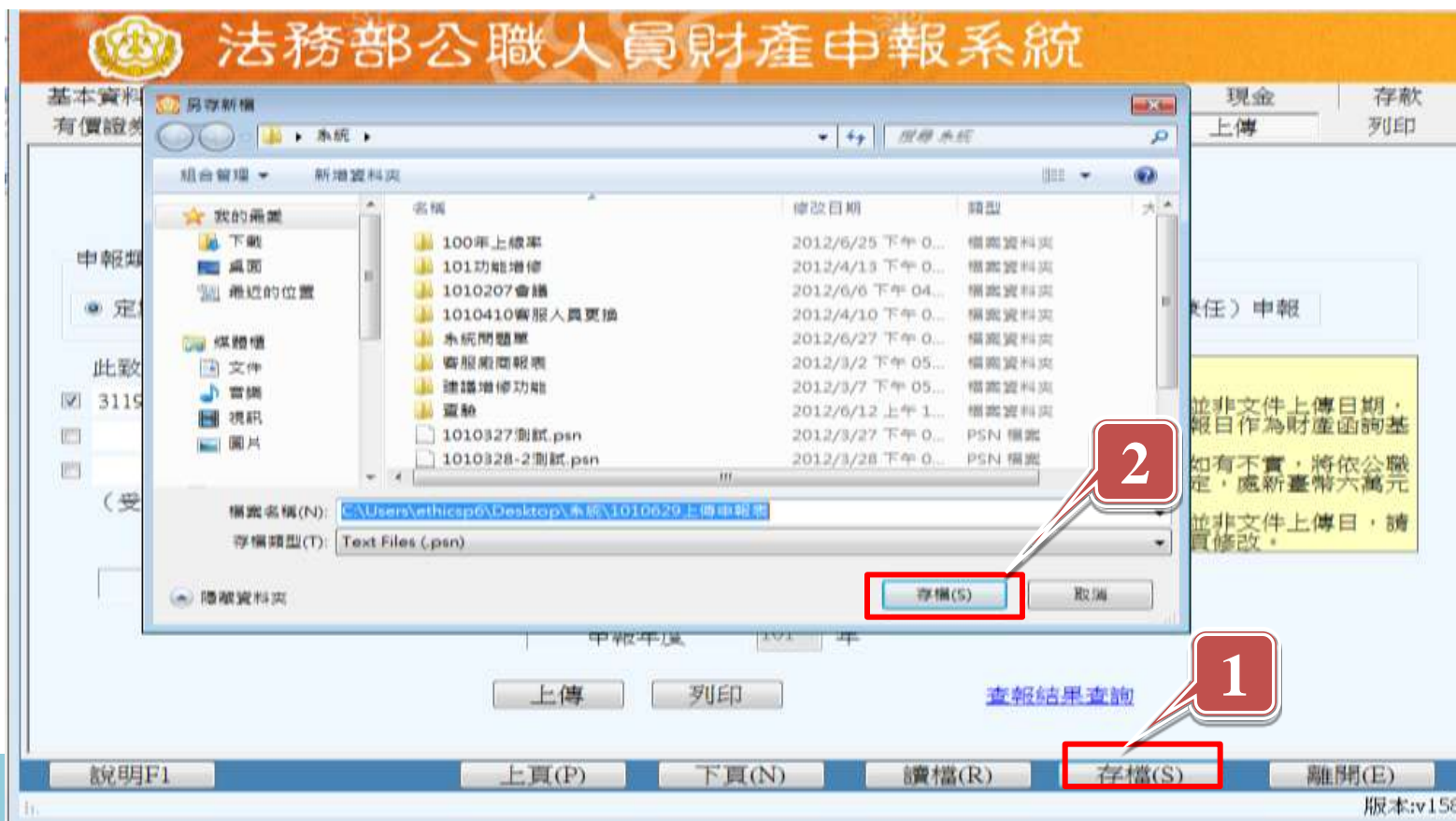
同戶籍地址

說明F1 上頁(P) 下頁(N) **讀檔(R)** 存檔(S) 離開(E)



作業功能區-存檔

- 離開申報系統前，請點選「存檔」，將目前登打資料儲存在電腦本機。
- 儲存之檔案須使用申報軟體始可開啟，檔案格式為psn檔。





資料登打注意事項

- 「*」號欄位為必登欄位。
- **基本資料頁籤需登打完成**始可至其他頁籤登打。
- 如輸入模式為全型請切換成**半型**。
- 依財產現況進行登打，無該財產之頁籤則毋需輸入；如未新增財產資料，最後頁面會自行帶入「總筆數0筆」
- 可點選「說明F1」查看各項資料填寫說明。



基本資料登打作業

- 申報日(即財產查詢基準日)預設為空白，請記得填選。
- 部份基本資料由系統自動帶入(反灰部分)，無法自行修改，若有誤請洽**受理申報單位**修改。

基本資料	配偶及未成年子女	土地	建物	船舶	汽車	航空器	現金	存款
有價證券	其他財產	保險	債權	債務	事業投資	備註	上傳	列印
「*欄位為必填欄位，其餘非必填欄位；資料如有誤，請洽政風人員修正。」								
出生年月日 民國 045 年 06 月 07 日								
*申報日 民國 年 月 日 「申報日」是指申報財產基準日，並非文件上傳日。								
*申報人姓名	測試(100年)		中華民國居留證號		國籍			
*國民身分證統一編號	C123456789		領有國民身分證者，應填寫國民身分證統一編號於申報表基本資料欄； 未領國民身分證者，應填寫國籍及中華民國居留證號。					
*服務機關	1. 311950000F法務部廉政署 2. 3.							
*單位及職稱	1. 主任 2. 3.							
職級	「國防部專用」							
*機構地址	1. 10468臺北市中山區松江路318號2,5-8樓 2. 3.							
*聯絡電話(公)	() #		*聯絡電話(宅)		() #			
行動電話								
*戶籍地址								
*通訊地址	同戶籍地址							



一般頁面操作說明-新增、修改、刪除

- 每登打1筆資料，請點選【**新增**】，該筆資料出現於下方欄位始代表新增成功。
- 如要修正資料，請於下方欄位點選該筆資料，於資料輸入區修正後，再點選【**修改**】；若要刪除，請於下方欄位點選該筆資料後按「刪除」。

基本資料	配偶及未成年子女	土地	建物	船舶	汽車	航空器	現金	存款
有價證券	其他財產	保險	債權	債務	事業投資	備註	上傳	列印
*稱謂 配偶		注意事項： 1.若配偶或子女為外國人，身分證統一號碼與中華民國居留證號及國籍欄請擇一輸入。 2.申報人之配偶及未成年子女(未滿二十歲者)各別所有財產，符合公職人員財產申報法所定應申報之標準者，應由申報人一併申報。						
*姓名 蘇○○								
*出生年月日 民國 065 . 年 09 . 月 07 . 日								
國民身分證統一編號 A123148168								
中華民國居留證號		國籍						
如有國民身分證者，應填寫國民身分證統一編號於申報表基本資料欄； 果領國民身分證者，應填寫國籍及中華民國居留證號。								
新增		修改		刪除				
稱謂	姓名	出生年月日	國民身分證統一編號	中華民國居留證號	國籍			
配偶	蘇○○	0650907	A123148168					

資料寫入

注意是否已寫入
登打資料

說明(F1) 上頁(P) 下頁(N) 讀檔(R) 存檔(S) 離開(E)



配偶及未成年子女登打作業

- 資料登打完成請按「新增」，系統會出現「新增成功」提示訊息，資料並帶入下方欄位。
- 如畫面出現「錯誤的國民身分證統一編號」，請檢查輸入之身分證號是否有誤，若無誤請點選「是」可略過此訊息。

法務部公職人員財產申報系統

基本資料 配偶及未成年子女 土地 建物 船舶 汽車 航空器 現金 存款
有價證券 其他財產 債權 債務 事業投資 備註 上傳 列印

*稱謂 配偶

*姓名 測試配偶

*出生年月日 民國 046 年 06 月 07 日

國民身分證統一編號 C234567897

中華民國居留證號

注意事項：
1.若配偶或子女為外國人，身分證統一號碼與中華民國居留證號及國籍欄選擇一致輸入。
2.申報人之配偶及未成年子女(未滿二十歲者)各別所有財產，符合公職人員財產申報法所定應申報之標準者，應由申報人一併申報。

錯誤的國民身分證統一編號，是否要使用此國民身分證統一編號？

是 否

新增

新增成功

確定

1

2

說明F1 上頁(P) 下頁(N) 讀檔(R)

說明F1 上頁(P) 下頁(N) 讀檔(R) 存檔(S) 離開(E)



土地頁籤登打作業-注意事項

- 權利範圍為全部者，輸入1/1；若同地號由多人持有，加總權利範圍(持分)不得大於1/1。
- 所有權人選單內若無配偶或子女姓名，請先至配偶及未成年子女頁籤新增資料。
- 取得價額請輸入**數字**，勿輸入中文字。
- 登記(取得)時間填選日期距申報日大於5年者，「補充說明」欄位將自動帶入「超過5年」；5年內取得者，須填寫取得價額。
- 網頁連結「內政部地政司網站」可查詢土地公告現值。
- 資料登打完成請按「新增」，系統會出現「新增成功」提示訊息，資料並帶入下方欄位。

土地頁籤登打作業

基本資料 | 配偶及未成年子女 | **土地** | 建物 | 船舶 | 汽車 | 航空器 | 現金 | 存款
有價證券 | 其他財產 | 保險 | 債權 | 債務 | 事業投資 | 備註 | 上傳 | 列印

土地坐落 臺北市 中正區 中正 段 一 小段 123 地號

面積 100 平方公尺

權利範圍 1 / 1 分子/分母

所有權人 測試配偶

登記(取得)時間 民國 082 年 01 月 01 日

登記(取得)原因 繼承

取得價額 50000 補充說明 超過5年

注意事項：
1. 建物(房屋)坐落之土地應填載於此。
2. 土地不論地目為何，均應申報。
3. 若一筆土地多個地號，則每筆地號均需輸入。
4. 土地地號、面積與持分應依權狀或登記謄本，以阿拉伯數字逐筆填載，並註明登記或取得之時間及原因。
5. 土地如係申報日前五年內取得者，並應申報實際交易價額，無實際交易價額者，以取得年度之土地公告現值或市價申報。
6. 國外相關財產請填寫於"備註"。

網頁連結 全國電子謄本系統 財政部稅務入口網
內政部地政司網站

新增 修改 刪除

土地坐落	面積(平方公尺)	權利範圍(持分)	所有權人	登記(取得)時間	登記(取得)原因	取得價額	補充說明
▶ 臺北市中正區中正段一小段...	100	1/1	測試配偶	0820101	繼承	50,000	超過5年

說明F1 上頁(P) 下頁(N) 讀檔(R) 存檔(S) 離開(E)

版本:v1581



土地頁籤登打作業

Q以650萬元購入一棟房屋(不動產)，應如何申報？

☀ 不動產包含土地(土地謄本)及建物(建物謄本)，應分別在土地及建物頁籤登打財產資料，距申報日5年內購買者，該土地及建物之取得價額均填寫650萬元，再於「**補充說明**」欄註明「與○○縣/市○○段00地號/建號」共同購買。

基本資料	配偶及未成年子女	土地	建物	船舶	汽車	航空器	現金	存款																																																															
有價證券	其他財產	保險	債權	債務	事業投資	備註	上傳	列印																																																															
<table><tr><td>土地坐落</td><td>臺北市</td><td>中正區</td><td>中正</td><td>段</td><td>一</td><td>小段</td><td>234</td><td>地號</td></tr><tr><td>面積</td><td>100</td><td colspan="7">平方公尺</td></tr><tr><td>權利範圍</td><td>1</td><td>/</td><td>1</td><td colspan="5">分子/分母</td></tr><tr><td>所有權人</td><td colspan="8">測試配偶</td></tr><tr><td>登記(取得)時間</td><td colspan="8">民國 099 · 年 01 · 月 01 · 日</td></tr><tr><td>登記(取得)原因</td><td colspan="8">買賣</td></tr><tr><td>取得價額</td><td>6500000</td><td>補充說明</td><td colspan="6">與臺北市中正區中正段1小</td></tr></table>									土地坐落	臺北市	中正區	中正	段	一	小段	234	地號	面積	100	平方公尺							權利範圍	1	/	1	分子/分母					所有權人	測試配偶								登記(取得)時間	民國 099 · 年 01 · 月 01 · 日								登記(取得)原因	買賣								取得價額	6500000	補充說明	與臺北市中正區中正段1小					
土地坐落	臺北市	中正區	中正	段	一	小段	234	地號																																																															
面積	100	平方公尺																																																																					
權利範圍	1	/	1	分子/分母																																																																			
所有權人	測試配偶																																																																						
登記(取得)時間	民國 099 · 年 01 · 月 01 · 日																																																																						
登記(取得)原因	買賣																																																																						
取得價額	6500000	補充說明	與臺北市中正區中正段1小																																																																				
<div>注意事項： 1.建物(房屋)坐落之土地應填載於此。 2.土地不論地目為何，均應申報。 3.若一筆土地多個地號，則每筆地號均需輸入。 4.土地地號、面積與持分應依權狀或登記謄本，以阿拉伯數字逐筆填載，並註明登記或取得之時間及原因。 5.土地如係申報日前五年內取得者，並應申報實際交易價額，無實際交易價額者，以取得年度之土地公告現值或市價申報。 6.國外相關財產請填寫於"備註"。</div>																																																																							
<div>全國電子謄本系統 財政部稅務入口網 內政部地政司網站</div>																																																																							
<table><tr><td>新增</td><td>修改</td><td>刪除</td></tr></table>									新增	修改	刪除																																																												
新增	修改	刪除																																																																					
<table><thead><tr><th>土地坐落</th><th>面積(平方公尺)</th><th>權利範圍(持分)</th><th>所有權人</th><th>登記(取得)時間</th><th>登記(取得)原因</th><th>取得價額</th><th>補充說明</th></tr></thead><tbody><tr><td>臺北市中正區中正段一小段...</td><td>100</td><td>1/1</td><td>測試配偶</td><td>0820101</td><td>買賣</td><td>6,500,000</td><td>超過5年(...</td></tr><tr><td>臺北市中正區中正段一小段...</td><td>100</td><td>1/1</td><td>測試配偶</td><td>0990101</td><td>買賣</td><td>6,500,000</td><td>與臺北市中...</td></tr></tbody></table>									土地坐落	面積(平方公尺)	權利範圍(持分)	所有權人	登記(取得)時間	登記(取得)原因	取得價額	補充說明	臺北市中正區中正段一小段...	100	1/1	測試配偶	0820101	買賣	6,500,000	超過5年(...	臺北市中正區中正段一小段...	100	1/1	測試配偶	0990101	買賣	6,500,000	與臺北市中...																																							
土地坐落	面積(平方公尺)	權利範圍(持分)	所有權人	登記(取得)時間	登記(取得)原因	取得價額	補充說明																																																																
臺北市中正區中正段一小段...	100	1/1	測試配偶	0820101	買賣	6,500,000	超過5年(...																																																																
臺北市中正區中正段一小段...	100	1/1	測試配偶	0990101	買賣	6,500,000	與臺北市中...																																																																

說明(F1) 上頁(P) 下頁(N) 讀檔(R) 存檔(S) 離開(E)



建物頁籤登打作業-注意事項

- 有登記建物，請點選「建物標示」輸入建號；**未登記建物**，請點選「門牌號碼或稅籍號碼」。
- 附屬建物總面積指陽台及雨遮。
- **共同使用部分**(如公設)若有單獨建號者，請單獨新增一筆。
- 多人持有同一房屋(建物)，加總權利範圍(持分)不得大於1/1。
- 所有權人選單內若無配偶或子女姓名，請先至配偶及未成年子女頁籤新增資料。
- 取得價額請輸入**數字**，勿輸入中文字。
- 登記(取得)時間及取得價額同土地頁籤登打作業介紹。
- 資料登打完成請按「新增」，系統會出現「新增成功」提示訊息，資料並帶入下方欄位。

建物頁籤登打作業

法務部公職人員財產申報系統

基本資料 | 配偶及未成年子女 | 土地 | **建物** | 船舶 | 汽車 | 航空器 | 現金 | 存款
有價證券 | 其他財產 | 保險 | 債權 | 債務 | 事業投資 | 備註 | 上傳 | 列印

◎ 建物標示 臺北市 中正區
中正 段 1 小段 456 建號

◎ 門牌號碼或稅籍號碼

主要建物面積 100 平方公尺 (於輸入共同使用部分時, 應空白)
附屬建物總面積 20 平方公尺 (請將所有附屬建物面積加總)
共同使用部分總面積 平方公尺 (應為獨立建號, 請單獨新增一筆)

權利範圍 (持分) 1 / 2 分子/分母 所有權人 測試(100年)
登記 (取得) 時間 民國 082 年 01 月 01 日
登記 (取得) 原因 繼承
取得價額 補充說明 超過5年

新增 修改 刪除

建物標示	建號	主要建物面積	附屬建物面積	權利範圍 (持分)	所有權人	共同使用部分總面積	登記 (取得) 時間	登記 (取得) 原因	取得價額
臺北市中正...	456	100	20	1/2	測試(...)		0820101	繼承	

說明F1 上頁(P) 下頁(N) 讀檔(R) 存檔(S) 離開(E)

注意事項：

- 1.房屋已登記者, 應依權狀或登記謄本確實填寫「建號」, 如「0縣(市)0區(鄉、鎮、市)0段0小段0建號」。
- 2.未登記者, 應填寫門牌號碼並加註係未登記建物, 如無門牌號碼, 應填寫「稅籍號碼」。
- 3.「停車位」具獨立之所有權狀者, 應依權狀或登記謄本確實填寫「建號」、「面積」及「持分」。
- 4.建物及其座落之土地應分別填載於建物頁面及土地頁面。
- 5.應註明登記或取得之時間及原因, 如係申報日前五年內取得者, 並應申報實際交易價額或原始製造價額, 無實際交易價額或原始製造價額者, 以取得年度之房屋課稅現值或市價申報。
- 6.國外相關財產請填寫於「備註」。

[網頁連結](#) [全國電子謄本系統](#)
[財政部稅務入口網](#)

汽車頁籤登打作業

- 可點選輸入「牌照號碼」或「引擎號碼」。
- 資料登打完成請按「新增」，系統會出現「新增成功」提示訊息，資料並帶入下方欄位。

法務部公職人員財產申報系統

基本資料	配偶及未成年子女	土地	建物	船舶	汽車	航空器	現金	存款
有價證券	其他財產	保險	債權	債務	事業投資	備註	上傳	列印

種類: 汽車

汽缸容量: 1499 c.c.

☒ 牌照號碼: YA-1234

☐ 引擎號碼

所有人: 測試配偶

廠牌型號: TOYOTA

登記(取得)時間: 民國 100 年 01 月 01 日

登記(取得)原因: 買賣

取得價額: 500000 補充說明:

新增 修改 刪除

注意事項:

1. 含大型重型機車(汽缸總排氣量250c.c.以上與最大輸出馬力逾40馬力之二輪機器腳踏車)。
2. 汽缸容量請參閱行車執照，牌照號碼得以引擎號碼或車身號碼代替，汽車無論價值多少，均應申報。
3. 所有人以監理機關登記資料為準。
4. 應註明登記或取得之時間及原因，如係申報日前五年內取得者，並應申報實際交易價額或原始製造價額，無實際交易價額或原始製造價額者，以市價申報。
5. 國外相關財產請填寫於"備註"。

[網頁連結](#) [財政部稅務入口網](#)

種類	汽缸容量(c.c.)	牌照號碼/引擎號碼	廠牌型號	所有人	登記(取得)時間	登記(取得)原因	取得價額	補充說明
▶ 汽車	1499	YA-1234	TOYOTA	測試配偶	1000101	買賣	500,000	

說明F1 上頁(P) 下頁(N) 讀檔(R) 存檔(S) 離開(E)



現金頁籤登打作業

- 存款資料應至「存款」頁籤登打。
- 若為外幣，選填幣別、輸入外幣總額及匯率(即期買入匯率)後，系統將自動計算「折合新台幣總額」。
- 網頁連結「臺灣銀行歷史匯率查詢」可查詢各幣別匯率。
- 資料登打完成請按「新增」，系統會出現「新增成功」提示訊息，資料並帶入下方欄位，自動加總「總金額」。

法務部公職人員財產申報系統

基本資料	配偶及未成年子女	土地	建物	船舶	汽車	航空器	現金	存款
有價證券	其他財產	保險	債權	債務	事業投資	備註	上傳	列印

幣別: 美金
所有人: 測試(100年)
外幣總額: 1000000
匯率: 29.9
新臺幣總額或折合新臺幣總額: 29900000
總金額: 29900000 元

注意事項:
1.現金總額達新台幣一百萬元以上時，即應逐筆申報。
2.外幣現金或旅行支票須折合新臺幣時，均以申報日之收盤匯率為計算標準。

[網頁連結](#) [臺灣銀行歷史匯率查詢](#)

新增 修改 刪除

幣別	所有人	外幣總額	新臺幣總額或折合新臺幣總額
美金	測試(100年)	1,000,000	29,900,000

說明(F1) 上頁(P) 下頁(N) 讀檔(R) 存檔(S) 離開(E)

版本:v1581



存款頁籤登打作業

- 點按「名稱選單」選擇存放機構，利用「關鍵字搜尋」，選取存放機構(分行)後按「確認」。
- 資料登打完成請按「新增」，系統會出現「新增成功」提示訊息，資料並帶入下方欄位，自動加總「總金額」。

法務部公職人員財產申報系統

基本資料 | 配偶及未成年子女 | 土地 | 建物 | 船舶 | 汽車 | 航空器 | 現金 | **存款**

有價證券 | 其他財產 | 保險 | 債權 | 債務 | 事業投資 | 備註 | 上傳 | 列印

類別: ☒ 新臺幣存款 ☐ 外幣及其他幣別存款

種類: 活期存款 | 總額: 101234

存放機構: **名稱選單** | 0130637國泰世華商業銀行成功分行

所有人: 測試(100年)

總金額: 101234 元

新增 | 修改 | 刪除

類別	種類	存放機構	所有人	幣別	總額
新臺幣存款	活期存款	0130637國泰世華商業銀行成功分行	測試(100年)	新臺幣	101234

說明F1 | 上頁(P) | 下頁(N) | 讀檔(R) | 存檔(S) | 離開(E)

版本:v1581

說明: 請依序點選「1.存款機構型態」、「2.存款機構分類」、「3.存款機構名稱」後,系統將於下方帶出資料。

1.存款機構型態 | 2.存款機構分類 | 3.存款機構名稱 | **關鍵字搜尋: 成功**

存款機構型態	存款機構分類	存款機構名稱
001 銀行	001 商業銀行	0042569臺灣銀行成功分行
002 信用合作社	002 農林漁牧業信用合作社	0060116合作金庫商業銀行成功分行
003 信託業	003 信託業	0070013華南商業銀行成功分行
004 郵政儲蓄銀行	004 郵政儲蓄銀行	0080200臺灣中小企業銀行成功分行
005 其他	005 其他	1010127大台北地區銀行成功商業型分行
		1090120聯信商業銀行成功分行
		1180022新南商業銀行成功分行
		1470046三信商業銀行成功分行
		0022209中國信託商業銀行成功分行
		1890056台灣第三信用合作社成功分行
		6040008台灣商業會成功分行 (原本會)
		6060035台北縣樹林市農會成功分行

總行代碼(9碼)+存款機構名稱

0130637國泰世華商業銀行成功分行

確認 | 取消



存款頁籤登打作業

- 存放機構未列於「名稱選單」中者，可自行輸入。
- 若為外幣，選填幣別、輸入總額及匯率(即期買入匯率)後，系統將自動計算「折合新台幣總額」。

法務部公職人員財產申報系統

基本資料

配偶及未成年子女

土地

建物

船舶

汽車

航空器

現金

存款

有價證券

其他財產

保險

債權

債務

事業投資

備註

上傳

列印

類別

☐ 新臺幣存款 ☒ 外幣及其他幣別存款

種類

定期存款

總額

100000

存放機構

名稱選單

廉政銀行陽光分行

所有人

測試(100年)

匯率

29.9

幣別

美金

新台幣總額或折合新台幣總額

2990000

總金額

3091234

元

新增

修改

刪除

注意事項：

1.請依申報日當日存摺記載金額填載，外幣(匯)須折合新臺幣時，均以申報日之收盤匯率為計算標準。

2.新臺幣存款+外幣存款+其他幣別(經折合新臺幣)存款合計，已達100萬元，則所有存款不論金額大小，均應申報(申報人、配偶及未成年子女，應分別計算)。

3.包括支票存款、活期存款、定期存款、儲蓄存款、優惠存款、綜合存款、可轉讓定期存單等金融事業主管機關(構)核定之各種存款及由公司確定用途之信託資金，包括新臺幣、外幣(匯)存款。

4.申報人本人、配偶及未成年子女名下「各別」之存款總額累計達新臺幣一百萬元者，即應由申報人逐筆申報。

5.有關金額或數字之填寫，一筆以阿拉伯數字為之，除新臺幣外，均應表明其幣別。

6.國外相關財產請填寫於「備註」。

網頁連結

臺灣銀行歷史匯率查詢

類別	種類	存放機構	所有人	幣別	總額	折合新台幣總額
新臺幣存款	活期存款	0130637國泰世華商...	測試(100年)	新臺幣	101,234	101,234
▶ 外幣及其他...	定期存款	廉政銀行陽光分行	測試(100年)	美金	100,000	2,990,000

說明F1

上頁(P)

下頁(N)

讀檔(R)

存檔(S)

離開(E)



有價證券頁籤登打作業-股票

- 股票票面價額**自動帶出10元**，毋須修改。
- 點按代碼/名稱之「名稱選單」，選擇發行機構，利用「關鍵字搜尋」，選取發行機構後按「確認」。
- 資料登打完成請按「新增」，系統會出現「新增成功」提示訊息，資料並帶入下方欄位，自動加總「新臺幣總價額」及各類「總價額」。

法務部公職人員財產申報系統

基本資料 配偶及未成年子女 土地 建物 船舶 汽車 航空器 現金
有價證券 其他財產 保險 債權 債務 事業投資 備註 上傳

類別: ☒ 股票 ☐ 基金受益憑證 ☐ 債券 ☐ 其他有價證券

所有人: 測試配偶

代碼/名稱: 2002中國鋼鐵股份有限公司

股數: 80000 票面價額: 10

新臺幣總價額: 800000

有價證券總價額: 1800000

股票總價額: 1800000

債券總價額: 0

基金受益憑證總價額: 0

其他有價證券總價額: 0

新增 修改 刪除

公開資訊觀測站 證券櫃檯買賣中心 海外基金資訊觀測站 臺灣證券交易所

類別	代碼/名稱	所有人	股數(或單位數)	票面價額/單位淨值	折合新臺幣總額	類別	受託投資機構
股票	2002中國鋼鐵	測試配偶	80000	10	800,000	新	
股票	聯能透明向前股	測試配偶	100000	10	1,000,000	新	

說明(F1) 上頁(P) 下頁(N) 讀檔(R) 存檔(S) 離開(E)

版本:v1581

請選擇

發行機構查詢

請輸入股票代碼或股票名稱以進行搜尋。

☒ 代碼排序 ☐ 股票名稱排序

關鍵字搜尋: 鋼鐵

2002中國鋼鐵股份有限公司

2006東和鋼鐵企業股份有限公司
2008高昌鋼鐵股份有限公司
2010春源鋼鐵工業股份有限公司
2013中國鋼鐵結構股份有限公司
2014中鴻鋼鐵股份有限公司
2015豐興鋼鐵股份有限公司
2017官田鋼鐵股份有限公司
2028威致鋼鐵工業股份有限公司
2031新光鋼鐵股份有限公司
2048中龍鋼鐵股份有限公司
2056鈺龍鋼鐵股份有限公司
2060永發鋼鐵工業股份有限公司

發行機構選取結果

如股票無法選取，請於下方輸入「9999」+「發行機構名稱」

代碼(4~6)+發行機構名稱: 2002中國鋼鐵股份有限公司

確認 取消



有價證券頁籤登打作業-股票

- 發行機構未列於「名稱選單」中者，可在名稱選單視窗下方自行輸入，完成後按「確認」。

法務部公職人員財產申報系統

基本資料 | 配偶及未成年子女 | 土地 | 建物 | 船舶 | 汽車 | 航空器 | 有價證券 | 其他財產 | 保險 | 債權 | 債務 | 事業投資 | 備註

類別: ☒ 股票 ☐ 基金受益憑證 ☐ 債券 ☐ 其他有價證券

所有人: 測試配偶

代碼/名稱: 名稱選單 廉能透明向前跑

股數: 100000 票面價額: 10

幣別: 新臺幣 匯率: 1

新台幣總額或折合新台幣總額: 1000000

有價證券總價額: 1800000

股票總價額: 1800000

債券總價額: 0

基金受益憑證總價額: 0

其他有價證券總價額: 0

新增 修改 刪除

公開資訊觀測站 證券櫃檯買賣中心 境外基金

類別	代碼/名稱	所有人	股數(或單位數)	票面價額/單位淨值	折合新臺幣總額
股票	2002中國鋼鐵股...	測試配偶	80000	10	800,000
股票	廉能透明向前跑	測試配偶	100000	10	1,000,000

請選擇

發行機構查詢

請輸入股票代碼或股票名稱以進行搜尋。

☒ 代碼排序 ☐ 股票名稱排序

關鍵字搜尋:

000016 寶達證券股份有限公司
000018 東亞證券股份有限公司
000019 摩根富林明證券股份有限公司
000020 安智證券股份有限公司
000080 香港上海匯豐銀行台北分行
000085 美銀證券亞洲台北分公司
000101 中信局(信託部)
000102 合庫(信託部)
000103 土銀(信託部)
000104 臺銀綜合證券股份有限公司
000109 台灣工銀證券股份有限公司
000111 臺灣中小企業
000116 日盛證券股份有限公司

發行機構選取結果

如股票無法選取，請於下方輸入「9999」+「發行機構名稱」

代碼(4-6)+發行機構名稱: 廉能透明向前跑

確認 取消

說明F1 上頁(P) 下頁(N) 讀檔(R) 存檔(S) 離開(E)

版本:v1581

有價證券頁籤登打作業-基金

- 類別點選「基金受益憑證」；代碼/名稱可自行輸入。
- 資料登打完成請按「新增」，系統會出現「新增成功」提示訊息，資料並帶入下方欄位，自動加總「折合新臺幣總價額」及各類「總價額」。

基本資料	配偶及未成年子女	土地	建物	船舶	汽車	航空器	現金	存款
有價證券	其他財產	保險	債權	債務	事業投資	備註	上傳	列印
<div>類別</div> <div> <input type="radio"/> 股票 <input checked="" type="radio"/> 基金受益憑證 <input type="radio"/> 債券 <input type="radio"/> 其他有價證券 </div>	<div>所有人</div> <div>測試配偶</div>							
<div>代碼/名稱</div> <div>廉能基金</div>								
<div>單位數</div> <div>100.168</div>	<div>票面價額/單位淨值</div> <div>7.20</div>							
<div>幣別</div> <div>美金</div>	<div>匯率</div> <div>29.9</div>							
<div>新台幣總額或折合新台幣總額</div> <div>21564.167</div>	<div>受託投資機構</div> <div>廉政署</div>							
<div>有價證券總價額：1821564.167</div> <div>股票總價額：1800000</div> <div>債券總價額：0</div> <div>基金受益憑證總價額：21564.167</div> <div>其他有價證券總價額：0</div>								
<div> <input checked="" type="button"/> 新增 <input type="button"/> 修改 <input type="button"/> 刪除 </div>								
<div> 網頁連結 公開資訊觀測站 證券櫃檯買賣中心 境外基金資訊觀測站 臺灣證券交易所 </div>								
類別	代碼/名稱	所有人	股數(或單位數)	票面價額/單位淨值	折合新臺幣總額	幣別	受託投資機構	
股票	2002中國鋼鐵股...	測試配偶	80000	10	800,000	新...		
股票	廉能透明向前跑	測試配偶	100000	10	1,000,000	新...		
基金受益憑證	廉能基金	測試配偶	100.168	7.2	21,564.167	美金	廉政署	

說明F1 上頁(P) 下頁(N) 讀檔(R) 存檔(S) 離開(E)

注意事項：

- 1.有價證券包含股票、國庫券、債券、基金受益憑證及其他有價證券。
- 2.申報人本人、配偶及未成年子女名下「個別」之各類有價證券總額累計達新臺幣100萬元者，即應由申報人逐筆申報。
- 3.股票-上市(櫃)股票、與櫃股票、其他未上市(櫃)股票及下市(櫃)股票，均應申報，並以票面價額(10元)計算。
- 4.債券-上市(櫃)或未上市(櫃)之債券均應申報，並以票面價額計算。
- 5.基金受益憑證-基金受益憑證之價額，應以申報日之單位淨值計算，無單位淨值者，以原交易價額計算；「受託投資機構」，指申報人申購基金之「證券投資信託事業」、「銀行」或「證券商」。
- 6.其他有價證券-指存託憑證、認購(售)權證、受益證券及資產基礎證券、國庫券、商業本票或匯票，或其他具財產價值且得為交易額體之證券；其他有價證券之價額以票面價額計算，無票面價額者，應填載申報日之收盤價、成交價或原交易價額。
- 7.國外相關財產請填寫於「備註」。



保險頁籤登打作業

- 保險公司名稱採下拉選單方式，未列於清單選項中者，可自行輸入。
- 資料登打完成請按「新增」，系統會出現「新增成功」提示訊息，資料並帶入下方欄位。

基本資料	配偶及未成年子女	土地	建物	船舶	汽車	航空器	現金	存款
有價證券	其他財產	保險	債權	債務	事業投資	備註	上傳	列印
保險公司	廉政規範保險公司 <small>(未列於清單選項者，可自行輸入)</small>							
保險名稱	財產申報投資型保險							
要保人	測試配偶							
備註	保單號碼 1 6 8 8							
<div>注意事項</div> <div>1.「保險」指「儲蓄型壽險」、「投資型壽險」及「年金型保險」之保險契約類型。 2.「儲蓄型壽險」指滿期保險金、生存（還本）保險金、繳費期滿生存保險金、祝壽保險金、教育保險金、立業保險金、養老保險金等商品內容含有生存保險金特性之保險契約；「投資型壽險」指商品名稱含有變額壽險、變額萬能壽險、投資型保險、投資連（鏈）結型保險等文字之保險契約；「年金型保險」指即期年金保險、遞延年金保險、利率變動型年金保險、勞退企業年金保險、勞退個人年金保險等商品名稱含有年金保險等文字之保險契約。</div>								
<div>新增 修改 刪除</div>								
保險公司	保險名稱	要保人	備註					
廉政規範保險公司	財產申報投資型保險	測試配偶	保單號碼 1 6 8 8					

說明F1 上頁(P) 下頁(N) 讀檔(R) 存檔(S) 離開(E)



其他財產頁籤

- 其他財產、債權、債務、事業投資頁籤功能與以上介紹內容類同，可依序登打財產資料。

法務部公職人員財產申報系統v1581

法務部公職人員財產申報系統

基本資料	配偶及未成年子女	土地	建物	船舶	汽車	航空器	現金	存款
有價證券	其他財產	保險	債權	債務	事業投資	備註	上傳	列印

財產種類

所有人

項/件

價額

總金額

新增

測試(100年)

0

元

元

注意事項

1. 「其他具有相當價值之財產」包括礦業權、漁業權、專利權、商標專用權、著作權、黃金條塊、黃金存摺、衍生性金融商品、結構性(型)商品(包括運動債)、高爾夫球證及會員證、植栽等具有財產價值之權利或財物。

2. 「珠寶、古董、字畫及其他具有相當價值之財產」每項(件)價額達新臺幣二十萬元者，即應申報。

3. 「珠寶、古董、字畫及其他具有相當價值之財產」價額之計算，有掛牌之市價者，應填載掛牌市價，無市價者，應填載該項財產已知之交易價額。

4. 「結構性(型)商品(包括運動債)」因無活絡之次級市場或公平市價，其價額計算方式以投資金額作為申報標準，每項(件)價額達新臺幣二十萬元者，即應申報。

財產種類	所有人	項/件	價額
------	-----	-----	----

說明F1 上頁(P) 下頁(N) 讀檔(R) 存檔(S) 離開(E)

版本:v1581



備註頁籤

- 輸入格式可自行調整(惟字數不可超過3200中文字元)。

法務部公職人員財產申報系統v1581

法務部公職人員財產申報系統

基本資料	配偶及未成年子女	土地	建物	船舶	汽車	航空器	現金	存款
有價證券	其他財產	保險	債權	債務	事業投資	備註	上傳	列印

「請於下方輸入備註內容」

注意事項

- 1.申報人於申報財產時，對申報表各欄應填寫之事項有需補充說明者，如某項財產之取得時間及原因，係他人借用申報人本人、配偶、未成年子女名義購置或存放之財產等，應於「備註欄」內按填寫事項之先後順序逐一說明。
- 2.申報人確有無法申報配偶或未成年子女財產之正當理由者，應於備註欄中敘明其理由，並於受理申報機關（構）進行實質審核時，提出具體事證供審核。

說明(F1) 上頁(P) 下頁(N) 讀檔(R) 存檔(S) 離開(E)



列印頁籤

- 列印目前登打完成之財產資料，申報資料**上傳前**可先點選「預覽列印」，再按「列印」，系統會出現提示訊息，按「是」即可預覽。
- 此致單位(受理申報單位)若空白請至「上傳」頁籤勾選。

法務部公職人員財產申報系統v1581

法務部公職人員財產申報系統

基本資料	配偶及未成年子女	土地	建物	船舶	汽車	航空器	現金	存款
有價證券	其他財產	保險	債權	債務	事業投資	備註	上傳	列印

列印目前登打資料

列印前，請先進行存檔作業！

列印方式

☒ 預覽列印 ☐ 直接列印

此致單位

法務部廉政署防貪組

列印

列印確定

列印目前登打資料，若欲列印已上傳之申報表，請至「上傳」功能頁籤！

是(Y) 否(N)


說明(F1) 上頁(P) 下頁(N) 讀檔(R) 存檔(S) 離開(E)

附本 v1581



申報表預覽畫面

➤ 可點選工具鈕「」查看其他頁次。

1 of 4  100% Find | Next

公職人員財產申報表

(民國101年申報)

(一) 基本資料

申報人姓名	測試(100年)	出生年月日	民國045年06月07日	國民身分證統一編號	C123456789	
				國籍		
				中華民國居留證號		
申報日	民國101年05月01日	申報類別	<input type="checkbox"/> 就(到)職申報 <input checked="" type="checkbox"/> 定期申報	<input type="checkbox"/> 代理(兼任)申報	<input type="checkbox"/> 卸(離)職申報 <input type="checkbox"/> 解除代理(兼任)申報	
服務機關	311950000F法務部廉政署	職稱	主任	機關地址	10468臺北市中山區松江路318號2、5-8樓	
戶籍地址	永和					
通訊地址	永和					
聯絡電話	公 (02)123#	宅 (02)123#		行動電話		
配偶及未成年子女	稱謂	姓名	出生年月日	國民身分證統一編號	國籍	中華民國居留證號
	配偶	測試配偶	0460607	C234567897		

★申報人之配偶及未成年子女(未滿二十歲者)各別所有之財產，符合公職人員財產申報法所定應申報之標準者，應由申報人一併申報。
★領有國民身分證者，應填寫國民身分證統一編號於申報表基本資料欄；未領國民身分證者，應填寫國籍及中華民國居留證號。



上傳頁籤-申報資料上傳作業

1. 需勾選「申報類別」與「此致機關」(受理申報單位)，並注意受理申報單位是否正確。
2. 「申報日」係指「財產查詢基準日」，並非申報表上傳日(交件日)。
3. 如需更改申報日，請至「基本資料」頁籤修改申報日。
4. 如申報人於申報資料上傳後，需補正、更正，請於資料修正後重新上傳即可。
5. 上傳成功後，請列印收據留存。

上傳頁籤-申報資料上傳作業

法務部公職人員財產申報系統

基本資料 | 配偶及未成年子女 | 土地 | 建物 | 船舶 | 汽車 | 航空器 | 現金 | 存款
有價證券 | 其他財產 | 保險 | 債權 | 債務 | 事業投資 | 備註 | **上傳** | 列印

1 申報類別

操作方式：
1.請選取「申報類別」與「此致機關」
2.點選「上傳」按鈕。
3.上傳成功後，請列印收據留存。

☒ 定期申報 ☐ 卸（離）職申報 ☐ 就（到）職申報 ☐ 代理（兼任）申報 ☐ 解除代理（兼任）申報

2 此致

☒ 311950000F法務部廉政署防貪組
☐
☐
(受理申報機關「構」全職)

注意事項：
1.「申報日」是指申報財產基準日，並非文件上傳日期，審查人員進行實質審查時，係以申報日作為財產函詢基準日。
2.以上資料，本人係依法誠實申報，如有不實，將依公職人員財產申報法第十二條第三項規定，處新臺幣六萬元以上一百二十萬元以下罰鍰。
3.「申報日」是指申報財產基準日，並非文件上傳日，請特別注意，若有錯誤請至基本資料頁修改。

申報人 測試(100年) 申報日 民國 101 年 05 月 01 日 **3**
申報年度 101 年

4 **上傳** 列印 [查報結果查詢](#)

說明F1 上頁(P) 下頁(N) 讀檔(R) 存檔(S) 離開(E)

上傳頁籤-上傳後列印

- 上傳頁籤提供之「列印」功能**須先上傳申報表**，始可列印（下次登入亦可使用，惟須先填妥基本資料）；若尚未上傳，請至「列印」頁籤。
- 若已上傳申報表，會出現列印確認提示。

操作方式：
1.請選取「申報類別」與「此致機關」
2.點選「上傳」按鈕。
3.上傳成功後，請列印收據留存。

申報類別：
☒ 定期申報
☐ 卸（離）職申報
☐ 就（到）職申報
☐ 代理（兼任）申報

此致：
☒ 311950000F法務部廉政署防貪組
☐
☐
 （受理申報機關「構」全職）

申報人：測試(100年) 申報日：民國 101 年 05 月 01 日
 申報年度：101 年

上傳 列印

注意事項：
 1.「申報日」是指申報人員進行實質審查日。
 2.以上資料，本人係依人員財產申報法第三條第一項規定，應新臺幣八萬元以上一百二十萬元以下罰鍰。
 3.「申報日」是指申報財產進口，並非文件上傳日，請特別注意，若有錯誤

您尚未上傳申報表！若欲列印目前登打資料，請至「列印」功能頁籤!!

確定

列印確認

是否列印101年03月29日09:05上傳之申報表?

是(Y) 否(N)



(上傳頁籤)上傳後列印VS列印頁籤功能差異

☀ 上傳頁籤提供之列印功能(上傳後列印)，產出之申報表末頁顯示「**交件日**」及「**上傳時間**」，此份申報表內容與受理申報單位後台管理端所見相同，即**申報人已上傳之申報表**內容。

Printer

of 3 | 100% | Find | Next

總申報筆數：0筆

★「事業投資」指對於未發行股票或其他有價證券之各種公司、合夥、獨資等事業之投資，包括附屬互助社之社員股金。
★申報人本人、配偶及未成年子女「各別」名下事業投資達新臺幣一百萬元以上者，即應申報。
★事業投資金額以「申報日」當日實際投資金額申報，並應註明取得之時間及原因。

(十三)備註

★申報人於申報財產時，對申報表各欄應填寫之事項有需補充說明者，如某項財產之取得時間及原因，係他人借用申報人本人、配偶、未成年子女名義購買或存放之財產等，應於「備註欄」內詳細寫明事項之先後順序逐一說明。
★申報人確有無法申報配偶或未成年子女財產之正當理由者，應於備註欄中說明其理由，並於受理申報機關(構)進行實質審核時，提出具體事實供審核。

此 致

法務部政風小組

(受理申報機關[構]全稱)

以上資料，本人係依法誠實申報，如有不實，將依公職人員財產申報法第十二條第三項規定，處新台幣六萬元以上一百二十萬元以下罰鍰。

申報人： _____ (簽章) 交件日：101年 03 月 27 日

1010329 09:05:24



(上傳頁籤)上傳後列印VS列印頁籤功能差異

☀ 列印頁籤功能係提供申報人預覽/列印**目前在申報系統登打之財產資料**，申報人此時尚未上傳該資料，故產出之申報表**交件日為空白(尚未交件)**，且無上傳時間。

Printer

of 3 of 3 100% Find: Next

(十二) 事業投資 (總金額: 新臺幣0元)

投資人	投資事業名稱	投資事業地址	投資金額	取得(發生)時間	取得(發生)原因
總申報筆數: 0筆					

★「事業投資」指對於未發行股票或其他有價證券之各種公司、合夥、獨資等事業之投資，包括附屬互助社之社員股金。
★申報人本人、配偶及未成年子女「各別」名下事業投資達新臺幣一百萬元以上者，即應申報。
★事業投資金額以「申報日」當日實際投資金額申報，並應註明取得之時間及原因。

(十三) 備註

★申報人於申報財產時，對申報表各欄應填寫之事項有需補充說明者，如某項財產之取得時間及原因，係他人借用申報人本人、配偶、未成年子女名義購置或存放之財產等，應於「備註欄」內敘明事實項之先後順序逐一說明。
★申報人確有無法申報配偶或未成年子女財產之正當理由者，應於備註欄中說明其理由，並於受理申報機關(構)進行實質審核時，提出具體事實供審核。

此 致

法務部政風小組

(受理申報機關[構]全稱)

以上資料，本人係依法誠實申報，如有不實，將依公職人員財產申報法第十二條第三項規定，處罰金新台幣一萬元以上、一百二十萬元以下罰鍰。

申報人: _____ (簽章) 交件日: ____年____月____日



申報結果查詢及收據列印

- 於上傳頁籤點選「查報結果查詢」，可查看申報資料是否上傳成功，並請列印收據留存。

法務部公職人員財產申報系統

基本資料	配偶及未成年子女	土地	建物	船舶	汽車	航空器	現金	存款
有價證券	其他財產	保險	債權	債務	事業投資	備註	上傳	列印

操作方式：
1.請選擇「申報類別」與「此致機關」
2.點選「上傳」按鈕。
3.上傳成功後，請列印收據留存。

申報類別

☒ 定期申報 ☐ 卸（離）職申報 ☐ 就（到）職申報 ☐ 代理（兼任）申報 ☐ 解除代理（兼任）申報

此致

☒ 311950000F法務部廉政署防貪組
☐
☐

（受理申報機關「構」全職）

申報人 測試(100年)

申報日 民國 101 年 05 月 01 日

申報年度 101 年

注意事項：

- 1.「申報日」是指申報財產基準日，並非文件上傳日期，審查人員進行實質審查時，係以申報日作為財產函詢基準日。
- 2.以上資料，本人係依法誠實申報，如有不實，將依公職人員財產申報法第十二條第三項規定，處新臺幣六萬元以上一百二十萬元以下罰鍰。
- 3.「申報日」是指申報財產基準日，並非文件上傳日，請特別注意，若有錯誤請至基本資料頁修改。

說明F1 上頁(P) 下頁(N) 讀檔(R) 存檔(S) 離開(E)

版本v1581



申報結果查詢及收據列印

法務部公務人員財產申報系統

- 軟體下載
- 申報結果查詢
- 常見問題說明
- 相關連結
- 密碼修改
- 密碼申請
- 忘記密碼

申報結果查詢

身分證統一編號：

申報年度：

輸入身分證統一編號及申報年度後按送出

申報結果查詢

請注意受理單位是否正確

上傳時間	受理單位	管理
2011/8/24 下午 02:59:47	法務部廉政署	下載收據

- 軟體下載
- 申報結果查詢
- 常見問題說明
- 相關連結
- 密碼修改
- 密碼申請
- 申報人使用手冊下載



此致單位錯誤問題

Q.在申報結果查詢帶出受理單位 (此致單位)錯誤?

☀檢查上傳頁籤列出之「此致單位」(受理申報單位)是否正確，若有誤，請洽受理申報單位修改。

法務部公務人員財產申報系統

基本資料	配偶及未成年子女	土地	建物	船舶	汽車	航空器	現金	存款
有價證券	其他財產	保險	債權	債務	事業投資	備註	上傳	列印

操作方式：
1.請選取「申報類別」與「此致機關」
2.點選「上傳」按鈕。
3.上傳成功後，請列印收據留存。

申報類別

☒ 定期申報 ☐ 卸(離)職申報 ☐ 就(到)職申報 ☐ 代理(兼任)申報 ☐ 解除代理(兼任)申報

此致

☒ 311950000F法務部廉政署防貪組

☐ (受理申報機關「構」全職)

注意事項：
1.「申報日」是指申報財產基準日，並非文件上傳日期，審查人員進行實質審查時，係以申報日作為財產函詢基準日。
2.以上資料，本人係依法誠實申報，如有不實，將依公職人員財產申報法第十二條第三項規定，處新臺幣六萬元以上一百二十萬元以下罰鍰。
3.「申報日」是指申報財產基準日，並非文件上傳日，請特別注意，若有錯誤請至基本資料頁修改。

申報人 測試(100年) 申報日 民國 101 年 05 月 01 日

申報年度 101 年

上傳 列印 查報結果查詢

說明(F1) 上頁(P) 下頁(N) 讀檔(R) 存檔(S) 離開(E)

版本 v1581



如有系統操作問題需協助時.....

- ✓ 下載「常見問題說明」及「申報人使用手冊」
- ✓ 客服專線：(02)2793-3528
- ✓ 電子信箱：moj@chainsea.com.tw

法務部公職人員財產申報系統

軟體下載

申報結果查詢

常見問題說明

相關連結

密碼修改

密碼申請

忘記密碼

申報人使用手冊下載

客服服務專線：
(02)2793-3528

客服服務電子郵件信箱：
moj@chainsea.com.tw

軟體下載

公告

申報程式更新至「PDIS 申報程式 v1581版」..... 101/06/28
Win7使用者安裝申報軟體注意事項..... 100/01/05
申報程式所發出之收據問題..... 098/12/18
修正申報程式全形半形會亂跳之錯誤..... 098/11/12
101年01月10日下午13時起24時止，系統暫停服務。..... 101/01/09
100年9月9日下午13時起18時止，系統暫停服務。..... 100/09/07
100年6月18日8時起17時止，系統暫停服務，如有不便，敬請見諒。..... 100/06/16
申報程式更新至「PDIS 申報程式 v1580版」..... 101/02/09
申報程式更新至「PDIS 申報程式 v1579版」..... 101/01/20
申報程式更新至「PDIS 申報程式 v1578版」..... 100/12/06

申報下載必備軟體

PDIS 申報程式 v1581

下載

使用win7,Vista之使用者應先下載程式,在執行檔圖示上,點選滑鼠右鍵,以系統管理員身份執行即可。如圖示(請點選)



報告完畢 謝謝聆聽